

Productos de la Actividad Económica (CODACT)

Archivo: Base exportaciones 2017

Información general

Tipo: Discreta Casos válidos: 11546
Formato: character Inválidos: 0
Ancho: 3

DEFINICIÓN


































Esta variable registra la actividad económica al que pertenece el producto a ser exportado.

FUENTE DE INFORMACIÓN

El informante es indirecto ya que se utilizan registros administrativos de aduanas.

CATEGORÍAS

Valor	Categoría	Casos	
A1	Nueces del Brasil	200	<input type="checkbox"/> 1.7%
A10	Maderas sin Aserrar	0	<input type="checkbox"/> 0.0%
A11	Otros Productos Agropecuarios	314	<input type="checkbox"/> 2.7%
A12	Frutas y Frutos Comestibles	84	<input type="checkbox"/> 0.7%
A13	Semillas de Sésamo(ajonjolí)	60	<input type="checkbox"/> 0.5%
A14	Semillas de Girasol	11	<input type="checkbox"/> 0.1%
A15	Manies	43	<input type="checkbox"/> 0.4%
A16	Maíz	66	<input type="checkbox"/> 0.6%
A17	Chia	201	<input type="checkbox"/> 1.7%
A18	Bananas	67	<input type="checkbox"/> 0.6%
A2	Cafe sin Tostar	64	<input type="checkbox"/> 0.6%
A3	Cacao en Grano	15	<input type="checkbox"/> 0.1%
A4	Semillas y Habas de Soya	13	<input type="checkbox"/> 0.1%
A5	Frijoles	86	<input type="checkbox"/> 0.7%
A6	Quinua	306	<input type="checkbox"/> 2.7%
A61	Flores	7	<input type="checkbox"/> 0.1%
A7	Algodon sin Cardar ni Peinar	0	<input type="checkbox"/> 0.0%
A8	Cueros en Bruto	0	<input type="checkbox"/> 0.0%
A9	Ganado Vacuno	0	<input type="checkbox"/> 0.0%
B1	Pesca	0	<input type="checkbox"/> 0.0%

C1	Gas Natural	111	 1.0%
C10	Otros Minerales	8	 0.1%
C11	Otras Minas y Canteras	82	 0.7%
C12	Boratos	201	 1.7%
C13	Mineral de Cobre	59	 0.5%
C14	Piedras Preciosas y Semipreciosas Naturales	40	 0.3%
C15	Sulfato de Bario Natural	27	 0.2%
C2	Combustibles	8	 0.1%
C3	Mineral de Estaño	8	 0.1%
C4	Mineral de Zinc	404	 3.5%
C5	Wolfram	48	 0.4%
C6	Mineral de Antimonio	50	 0.4%
C7	Mineral de Plomo	204	 1.8%
C8	Mineral de Oro	42	 0.4%
C9	Mineral de Plata	540	 4.7%
D1	Cacao	37	 0.3%
D10	Cueros y Manufacturas de Cuero	580	 5.0%
D11	Prendas de Vestir, Adobo y Teñido de Pieles	1367	 11.8%
D12	Calzados	91	 0.8%
D13	Maderas y Manufacturas de Madera	843	 7.3%
D14	Papel y Productos de Papel	118	 1.0%
D15	Productos de la Refinacion del Petroleo	235	 2.0%
D16	Sustancias y Productos Quimicos	330	 2.9%
D17	Estaño Metalico	147	 1.3%
D18	Zinc en Bruto Sin Alear	0	 0.0%
D2	Azucar	15	 0.1%
D20	Antimonio Metalico y oxidos de Antimonio	96	 0.8%
D21	Barras de Plomo	5	 0.0%
D22	Oro Metalico	191	 1.7%
D23	Plata Metalica	51	 0.4%
D24	Otros Metales Manufacturados	152	 1.3%
D25	Metales con Materia Prima Importada	0	 0.0%
D26	Fabricación de muebles con otro material	24	 0.2%

D27	Joyeria de Oro	28	<input checked="" type="checkbox"/> 0.2%
D28	Joyeria con Oro Importado	26	<input checked="" type="checkbox"/> 0.2%
D29	Otras Manufacturas	1238	<input checked="" type="checkbox"/> 10.7%
D3	Bebidas	49	<input checked="" type="checkbox"/> 0.4%
D30	Fabricación de muebles de Madera	69	<input checked="" type="checkbox"/> 0.6%
D31	Girasol y Productos de Girasol	69	<input checked="" type="checkbox"/> 0.6%
D32	Acido Ortoborico	76	<input checked="" type="checkbox"/> 0.7%
D33	Joyeria de Plata	16	<input checked="" type="checkbox"/> 0.1%
D34	Desechos y Amalgamas de Metal Precioso	0	<input checked="" type="checkbox"/> 0.0%
D35	Alcohol Etilico	70	<input checked="" type="checkbox"/> 0.6%
D36	Gas Licuado de Petroleo (GLP)	24	<input checked="" type="checkbox"/> 0.2%
D37	Cobre Precipitado y Refinado (Catodos)	12	<input checked="" type="checkbox"/> 0.1%
D4	Cafe Elaborado	2	<input checked="" type="checkbox"/> 0.0%
D5	Soya y Productos de Soya	268	<input checked="" type="checkbox"/> 2.3%
D6	Productos Alimenticios	670	<input checked="" type="checkbox"/> 5.8%
D62	Leche en Polvo y Fluida	50	<input checked="" type="checkbox"/> 0.4%
D63	Carne de la Especie Bovina	51	<input checked="" type="checkbox"/> 0.4%
D65	Palmito	71	<input checked="" type="checkbox"/> 0.6%
D66	Productos de Galleteria y Panaderia	165	<input checked="" type="checkbox"/> 1.4%
D67	Preparaciones Alimenticias de Aceites Vegetales	28	<input checked="" type="checkbox"/> 0.2%
D68	Urea Granulada	0	<input checked="" type="checkbox"/> 0.0%
D7	Productos de Tabacos	11	<input checked="" type="checkbox"/> 0.1%
D8	Algodon e Hilados de Algodon	0	<input checked="" type="checkbox"/> 0.0%
D9	Productos Textiles	902	<input checked="" type="checkbox"/> 7.8%
E1	Energia Electrica	0	<input checked="" type="checkbox"/> 0.0%
F1	Efectos Personales	0	<input checked="" type="checkbox"/> 0.0%

Precaución: estas estadísticas reflejan el número de casos encontrados en el archivo de datos. No deben ser interpretadas como un resumen estadístico del universo de interés.

Others

SEGURIDAD

Uso publico.