

Código de la enfermedad o factor climatológico (a107_01_codigo)

Archivo: 6.-Ganaderia Alpacas

Información general

Tipo: Discreta Casos válidos: 220
Formato: character Inválidos: 0
Ancho: 9

DEFINICIÓN




Esta variable representa el código de las enfermedades declaradas por el productor agropecuario. Para codificar esta variable se utilizó el clasificador de enfermedades del INE (2015).

FUENTE DE INFORMACIÓN

Los informantes de las Unidades de Producción Agropecuaria, son los Productores Agropecuarios seleccionados en la segunda etapa de muestreo (informante directo).

CATEGORÍAS

Valor	Categoría	Casos	
212000300	Cetosis, acidosis (toxemia de lactancia, toxemia de preñez, tetania de lactancia, fiebre de la leche)	2	<input checked="" type="checkbox"/> 0.9%
212000600	Deficiencias nutricionales	8	<input checked="" type="checkbox"/> 3.6%
214	Enfermedad Parasitaria	2	<input checked="" type="checkbox"/> 0.9%
2141009	Ectoparásitos O Externos	3	<input checked="" type="checkbox"/> 1.4%
221000100	Timpanismo (Cólico)	1	<input checked="" type="checkbox"/> 0.5%
221000200	Diarrea	3	<input checked="" type="checkbox"/> 1.4%
23000	Signo Clínico	2	<input checked="" type="checkbox"/> 0.9%
230002900	Flacura	2	<input checked="" type="checkbox"/> 0.9%
24000	Parásitos /Plagas/Vectores/Insecto	1	<input checked="" type="checkbox"/> 0.5%
25000	Depredadores	10	<input checked="" type="checkbox"/> 4.5%
250001000	Puma	135	<input checked="" type="checkbox"/> 61.4%
250001200	Zorro	13	<input checked="" type="checkbox"/> 5.9%
26000	Eventos Climáticos Adversos/ Contaminación	4	<input checked="" type="checkbox"/> 1.8%
260000500	Lluvia	3	<input checked="" type="checkbox"/> 1.4%
260000700	Helada	10	<input checked="" type="checkbox"/> 4.5%
260000800	Sequia	6	<input checked="" type="checkbox"/> 2.7%
260001000	Nieve	3	<input checked="" type="checkbox"/> 1.4%
260001300	Hipotermia	2	<input checked="" type="checkbox"/> 0.9%
260001500	Asoleado/Insolación	1	<input checked="" type="checkbox"/> 0.5%

270000800	Ahogamiento	4	 1.8%
270001200	Embarrancamiento	3	 1.4%
999999996	Descripciones de más de una enfermedad	2	 0.9%

Precaución: estas estadísticas reflejan el número de casos encontrados en el archivo de datos. No deben ser interpretadas como un resumen estadístico del universo de interés.

Others

SEGURIDAD

De uso público